



**СИТУАЦІЯ НА РИНКУ ПРАЦІ
ЛЬВІВСЬКОЇ ОБЛАСТІ ТА
ДІЯЛЬНІСТЬ ЛЬВІВСЬКОЇ ОБЛАСНОЇ
СЛУЖБИ ЗАЙНЯТОСТІ
у січні - липні 2023 року**

www.lviv.dcz.gov.ua



Щодо зайнятості та безробіття населення

Інформація про зайнятість та безробіття населення (за методологією Міжнародної організації праці) визначається органами державної статистики на підставі обстежень робочої сили. У зв'язку із військовими діями, у поточному році Державна служба статистики України не має можливості проводити відповідні обстеження. Тому, показники щодо зайнятості та безробіття населення (за методологією МОП) за 2021 рік є останніми опублікованими даними.

Чисельність зайнятого населення Львівської області у віці 15-70 років за 2021 рік, у порівнянні з 2020 роком, зменшилась на 10,2 тис. осіб та становила 1028,7 тис. осіб. Рівень зайнятості населення у віці 15-70 років зменшився з 56,0% до 55,8% (в Україні — з 56,2% до 55,7%).

Чисельність безробітного населення (за методологією МОП) у віці 15-70 років за 2021 рік, у порівнянні з 2020 роком, збільшилась на 0,8 тис. осіб та становила 85,7 тис. осіб. Рівень безробіття населення (за методологією МОП) у віці 15-70 років збільшився з 7,6% до 7,7% робочої сили (в Україні — з 9,5% до 9,9%).

Щодо запланованого масового вивільнення працівників.

Упродовж січня-липня 2023 року роботодавцями було подано інформацію про заплановане масове вивільнення 1,8 тис. працівників, що на 48% менше показника січня-липня 2022 року. Із загальної кількості попереджених про масове вивільнення працівники сфери охорони здоров'я й надання соціальної допомоги та сфери державного управління та обов'язкового соціального страхування становили по 31% відповідно від загальної чисельності осіб, яких планувалося вивільнити, освіти — 18%, підприємств переробної промисловості — 10%.

За професійними групами: серед працівників, попереджених про вивільнення, 66% становлять керівники, професіонали та фахівці.

В розрізі регіонів України найбільша кількість попереджених про заплановане масове вивільнення — у м. Києві (5,1 тис. осіб), Чернігівській (3,5 тис. осіб), Івано-Франківській (3,2 тис. осіб), Дніпропетровській (3,1 тис. осіб), Запорізькій та Житомирській (по 2,9 тис. осіб відповідно) областях.

Щодо надання послуг Львівською обласною службою зайнятості.

Послугами Львівської обласної служби зайнятості у січні-липні 2023 року скористалися 21,9 тис. громадян, які шукали роботу, з них 16,2 тис. осіб мали статус зареєстрованого безробітного. З початку року зареєстровано 11,0 тис. безробітних.

Ситуація на ринку праці та діяльність Львівської обласної служби зайнятості

Допомогу з безробіття отримували 12,1 тис. осіб; з початку року допомогу призначено 8,4 тис. осіб.

За сприянням центрів зайнятості працевлаштовано 7,6 тис. осіб, зокрема 5,4 тис. зареєстрованих безробітних.

Середня тривалість пошуку роботи безробітними скоротилася з 80 до 43 днів.

За видами економічної діяльності, найбільше працевлаштовано на підприємствах переробної промисловості (26%), у сфері торгівлі та послуг (22%), освіти (8%), в установах охорони здоров'я та надання соціальної допомоги (7%), у сільському господарстві й у сфері тимчасового розміщення та організації харчування (по 6% відповідно).

За професійними групами 20% працевлаштованих це працівники сфери торгівлі та послуг (продавець, кухар, молодша медична сестра (санітарка, санітарка-прибиральниця, санітарка-буфетниця), охоронник, покоївка, помічник вихователя, офіціант); 19% — представники найпростіших професій (прибиральник службових приміщень, підсобний робітник, укладальник-пакувальник, вантажник, робітник з благоустрою, двірник, кухонний робітник, сторож); 13% — робітники з обслуговування, експлуатації, устаткування та машин

(водій автотранспортних засобів, виробник морозива, оператор заправних станцій, знімач-укладальник заготовок, маси та готових виробів); 13% — кваліфіковані робітники з інструментом (швачка, верстатник деревообробних верстатів, пекар, укладальник пиломатеріалів, деталей та виробів з деревини, слюсар-ремонтник); 10% — фахівці (бухгалтер, сестра медична (брат медичний), фахівець, вихователь); 8% — професіонали (спеціаліст державної служби (місцевого самоврядування), юрисконсульт, економіст, бібліотекар, вчитель закладу загальної середньої освіти); 7% — технічні службовці (адміністратор, касир торговельного залу, службовець на складі (комірник); 7% — керівники та менеджери (менеджер (управитель), завідувач господарства).

У січні-липні 2023 року за сприянням обласної служби зайнятості 0,9 тис. безробітних проходили професійне навчання.

До громадських та інших робіт тимчасового характеру залучено 252 особи. У суспільно корисних роботах брали участь 367 осіб.

Станом на 1 серпня 2023 року послуги обласної служби зайнятості отримували 3,8 тис. осіб, котрі мали статус безробітного.

Ситуація на ринку праці та діяльність Львівської обласної служби зайнятості

За статтю: у загальній кількості зареєстрованих безробітних чоловіки становили 1,0 тис. осіб (або 27%), жінки — 2,7 тис. осіб (або 73%).

За віковими групами: 28% зареєстрованих безробітних були у віці до 35 років; 28% — у віці від 35 до 44 років; 25% — у віці від 45 до 55 років; 19% — понад 55 років.

За освітою: 53% зареєстрованих безробітних мали вищу освіту, 35% — професійно-технічну, 12% — загальну середню освіту.

За видами еконjomічної діяльності: серед зареєстрованих безробітних 23% раніше були зайняті у сфері державного управління, оборони, обов'язкового соціального страхування; 18% — у сфері торгівлі; 14% — на підприємствах переробної промисловості; 10% — у сфері транспорту, поштової та кур'єрської діяльності).

За професійними групами, серед безробітних переважають:

- працівники сфери торгівлі та послуг — 22% (продавець, стрілець, кухар, молодша медична сестра (молодший медичний брат), охоронник, офіціант);
- оператори та складальники машин — 13% (оператор котельні, водій автотранспортних засобів, машиніст (кочегар) котельної, оператор заправних станцій, апаратник хімводоочищення);

- фахівці — 12% (бухгалтер, сестра медична (брат медичний), фахівець, інспектор з кадрів);
- технічні службовці — 12% (листоноша (поштар), адміністратор, касир торговельного залу, службовець на складі (комірник);
- службовці та керівники — 11% (менеджер зі збуту, менеджер (управитель), командир відділення, головний бухгалтер, командир взводу, керуючий магазином);
- професіонали — 10% (спеціаліст державної служби, економіст, вчитель закладу загальної середньої освіти, економіст, бібліотекар);
- представники найпростіших професій — 10% (прибиральник службових приміщень, підсобний робітник, опалювач, укладальник-пакувальник, сторож, кухонний робітник);
- кваліфіковані робітники з інструментом — 9% (монтер кабельного виробництва, швачка, пекар, верстатник деревообробних верстатів, слюсар з ремонту колісних транспортних засобів);

Станом на 1 серпня 2023 року загальна кількість вакансій, зареєстрованих в обласній службі зайнятості, становила 8,4 тис. одиниць.

Ситуація на ринку праці та діяльність Львівської обласної служби зайнятості

Станом на 1 серпня 2023 року середня заробітна плата у вакансіях, які містяться у базі даних обласної служби зайнятості, становила 11,8 тис. грн. Зокрема, серед видів економічної діяльності найвищою заробітна плата була: у сфері фінансової та страхової діяльності (28,3 тис. грн.), будівництва (16,0 тис. грн), у сфері водопостачання; каналізації, поводження з відходами (15,6 тис. грн), в установах професійної, наукової та технічної діяльності (13,7 тис. грн.), у сфері постачання електроенергії, газу і пари (12,9 тис. грн.), у переробній промисловості (12,4 тис. грн.), у сільському господарстві (12,3 тис. грн).

За видами економічної діяльності, більшість вакансій налічується на підприємствах переробної промисловості (25%), у сфері торгівлі (16%), у сфері транспорту, складського господарства, поштової та кур'єрської діяльності (10%).

У професійному розрізі, найбільше вакансій подано для працевлаштування:

- кваліфікованих робітників з інструментом — 30% (швачка, пекар, монтер кабельного виробництва, маляр, слюсар з ремонту колісних транспортних засобів, муляр, електромонтер з ремонту та обслуговування електроустаткування, слюсар-електрик з ремонту електроустаткування, електрогазозварник, монтер колії, електрослюсар підземний, слюсар-ремонтник, слюсар з механоскладальних робіт, слюсар-сантехнік);

- робітників з обслуговування, експлуатації устаткування та машин — 16% (водій автотранспортних засобів, оператор автоматичних та напіваавтоматичних ліній верстатів та установок, тракторист, токарь, дорожній робітник, тракторист-машиніст сільськогосподарського (лісгосподарського) виробництва);
- працівників сфери торгівлі та послуг— 15% (продавець, кухар, офіціант, поліцейський (за спеціалізаціями), охоронник, бармен, молодша медична сестра (санітарка), покоївка);
- некваліфікованих працівників — 10% (підсобний робітник, двірник, вантажник, прибиральник службових приміщень, укладальник-пакувальник, землероб, кухонний робітник);
- професіоналів — 10% (фармацевт, інспектор (пенітенціарна система), спеціаліст державної служби (місцевого самоврядування), вчитель закладу загальної середньої освіти, інспектор, психолог).

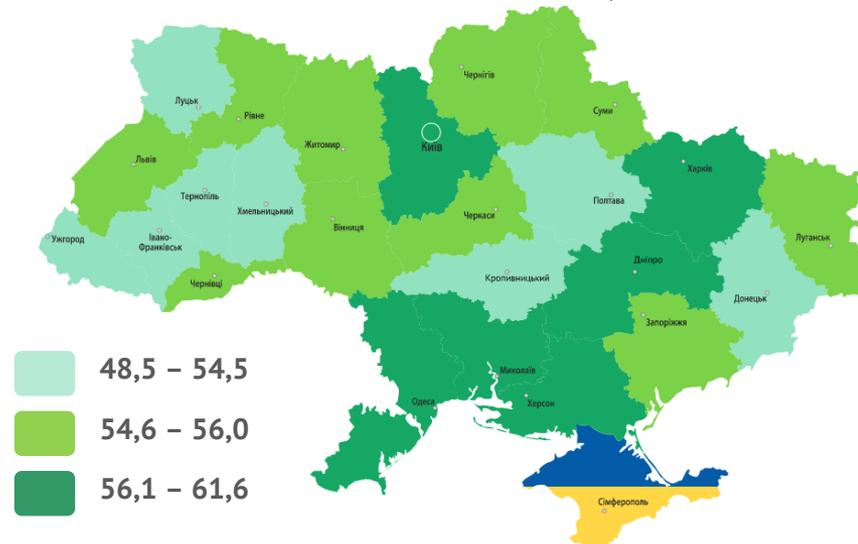
Станом на 1 серпня 2023 року, в середньому в області на 1 безробітного припадало 2 вакансії (на 1 серпня 2022 року — на 1 вакансію претендувало 3 особи); в Україні в середньому — 2 особи. У розрізі професійно - кваліфікаційних груп найбільший дефіцит кадрів серед кваліфікованих робітників з інструментом (7 вакансій на 1 особу).

ЗАЙНЯТІСТЬ НАСЕЛЕННЯ

Зайняте населення у віці 15-70 років (чисельність та рівень)



Рівень зайнятості, %

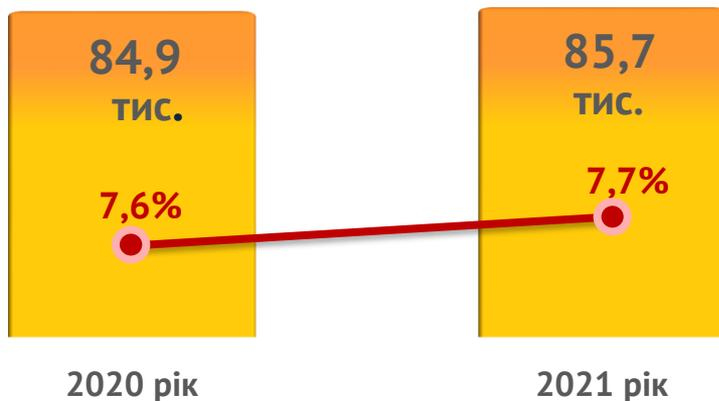


Рівень зайнятості населення у віці 15-70 років за регіонами України, відсотки

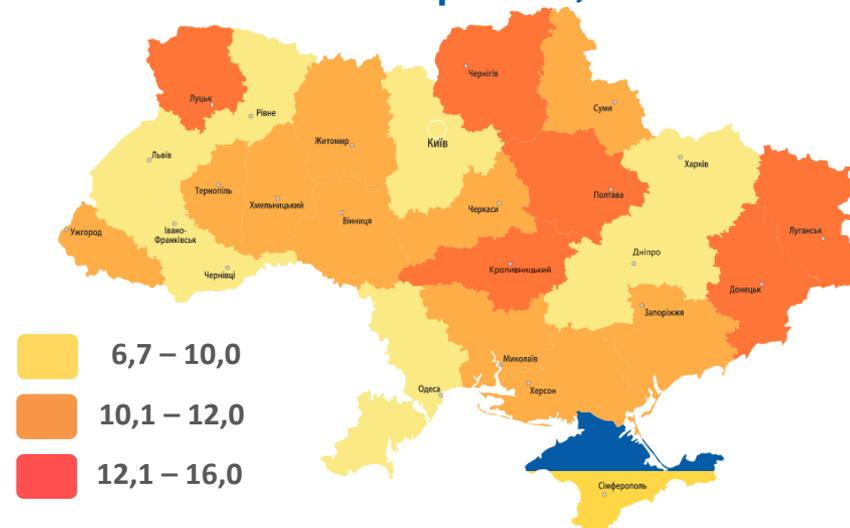


БЕЗРОБІТТЯ НАСЕЛЕННЯ

Безробітне населення у віці 15-70 років
(чисельність та рівень за МОП)



Рівень безробіття, %



Рівень безробіття (за методологією МОП) населення у віці 15-70 років
за регіонами України, відсотки



ЛЬВІВСЬКА ОБЛАСТЬ

Обсяги запланованого
масового вивільнення працівників
у січні – липні 2023 року



січень-липень
2023 року



1 831 особа
(- 1 661 особа)

січень-липень
2022 року



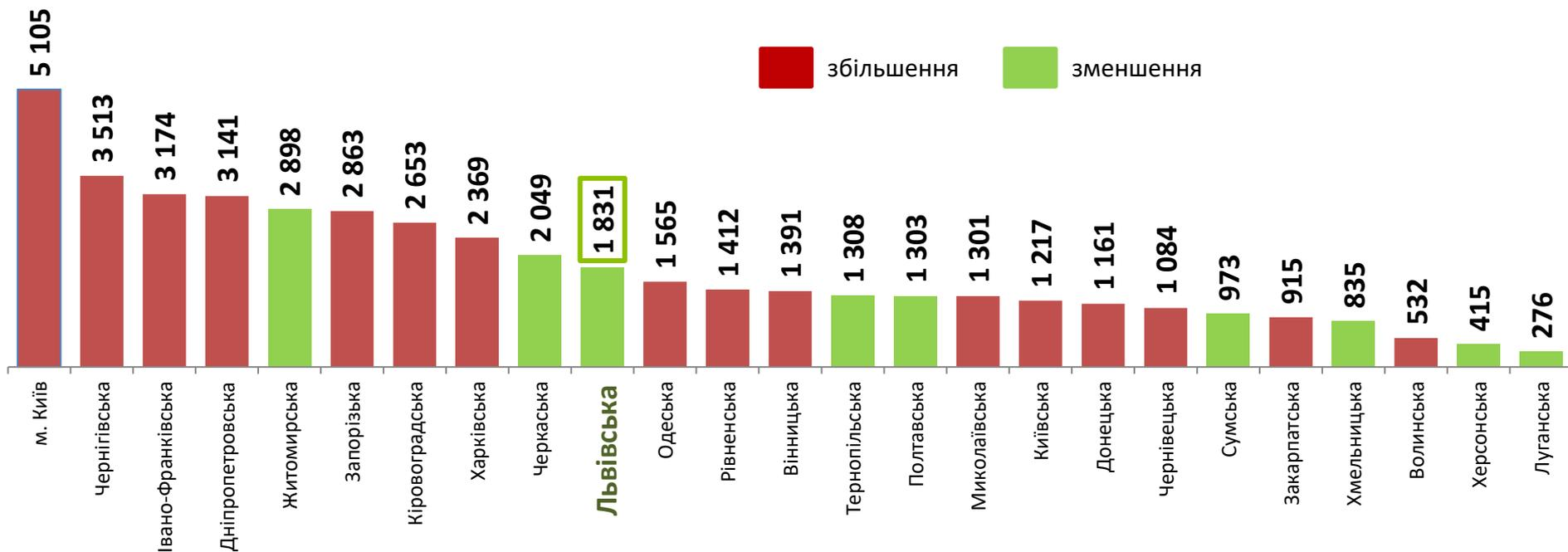
3 492 особи

В Україні:

збільшення з 43,9 тис. до **45,3 тис. осіб** (+1,4 тис.)

За регіонами України, осіб

збільшення/зменшення до січня-липня 2022 року



Кількість попереджених про заплановане вивільнення, осіб



Зміна значення, осіб (збільшення/зменшення до січня-липня 2022 року)



Кількість попереджених про заплановане вивільнення, осіб



Зміна значення, осіб (збільшення/зменшення до січня-липня 2022 року)





| | 2022 рік | січень-липень 2023 року |
|---|--------------|----------------------------|
| ❖ Всього отримували послуги | 50 317 осіб | 21 908 осіб |
| з них, мали статус безробітного | 41 569 осіб | 16 173 особи |
| ❖ Працевлаштовано | 16 911 осіб | 7 553 особи |
| з них, безробітних | 13 388 осіб | 5 382 особи |
| ❖ Проходили професійне навчання | 2 862 особи | 904 особи |
| з них, в ЦПТО | 1 381 особа | 413 осіб |
| ❖ Отримували допомогу з безробіття | 37 201 особа | 12 057 осіб |
| <hr/> | | |
| ❖ Кількість роботодавців, які співпрацювали з філіями та центрами зайнятості | 6 923 один. | 4 371 один. |
| ❖ Кількість вакансій | 28 988 один. | 19 249 один. |

За видами економічної діяльності



За професійними групами



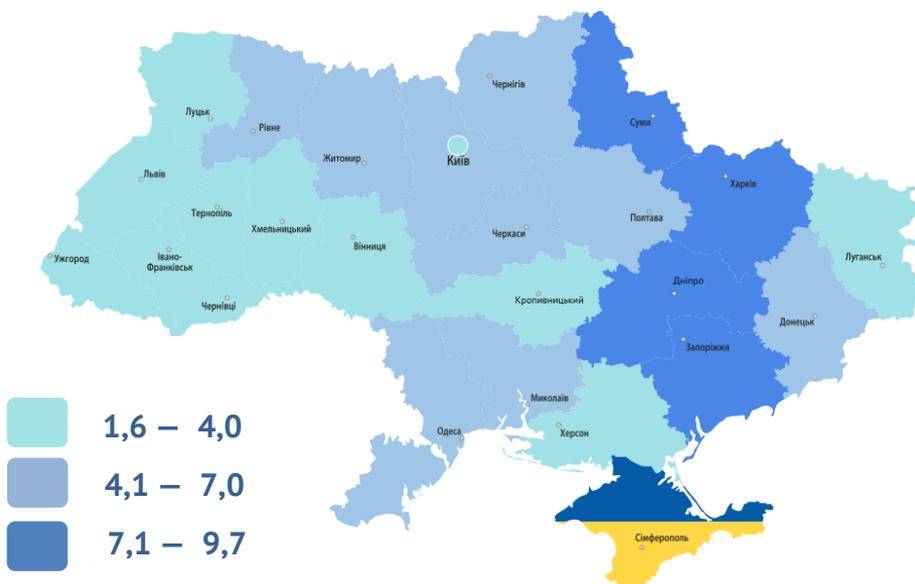
ЛЬВІВСЬКА ОБЛАСТЬ



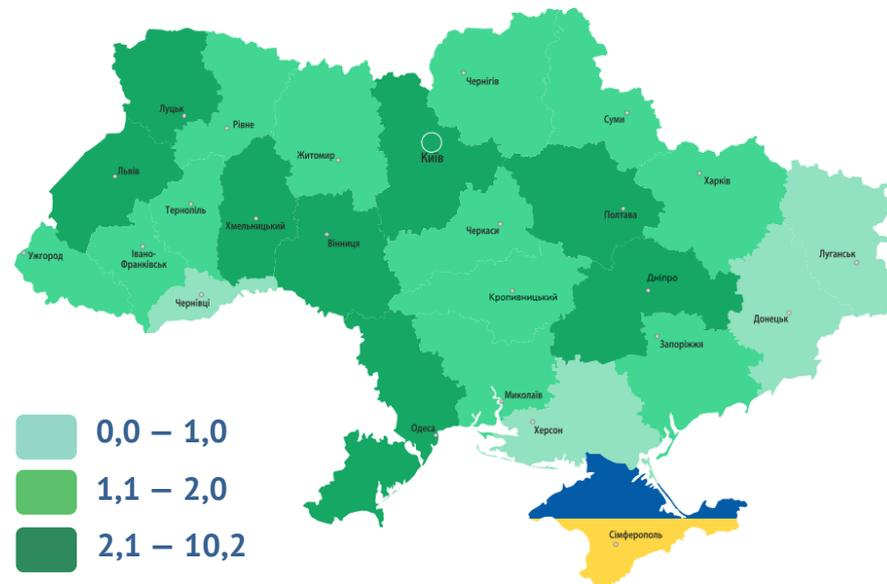
Станом на **1 серпня 2023 року** (у порівнянні з відповідною датою 2022 року)



Кількість зареєстрованих безробітних, тис. осіб



Кількість вакансій, тис. од.



ЧИСЕЛЬНІСТЬ ЗАРЕЄСТРОВАНИХ БЕЗРОБІТНИХ В ЛОЦЗ — 3,8 тис. осіб (зменшення на 60%)

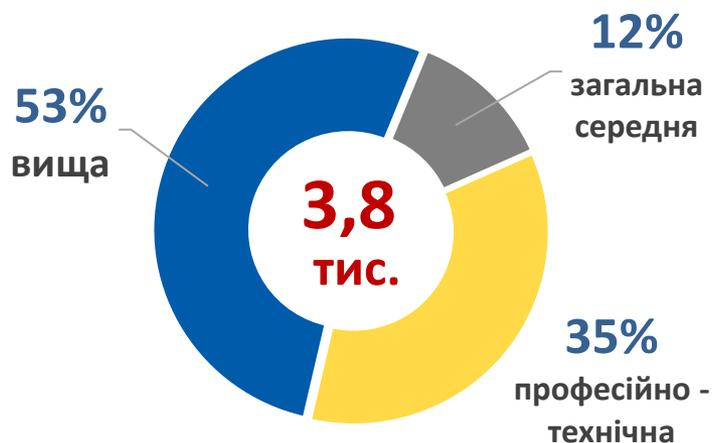
За статтю



За віковими групами



За освітою



Особливі категорії

0,1 тис.
(3%) учасники бойових дій

0,2 тис.
(6%) внутрішньо переміщені особи

0,4 тис.
(11%) особи з інвалідністю

0,3 тис.
(9%) особи, яким залишилося 10 і менше років до пенсії

0,1 тис.
(3%) випускники навчальних закладів

ЛЬВІВСЬКА ОБЛАСТЬ

Структура зареєстрованих безробітних,
(за віковими групами)
станом на 1 серпня 2023 року



— чоловіки



— жінки

15 - 24 роки



15 - 24 роки



25 - 29 років



25 - 29 років



30 - 34 роки



30 - 34 роки



35 - 44 роки



35 - 44 роки



45 - 54 роки



45 - 54 роки



понад 55 років



понад 55 років



Всього чоловіків: 1 035 осіб

Всього жінок: 2 745 осіб



За видами економічної діяльності



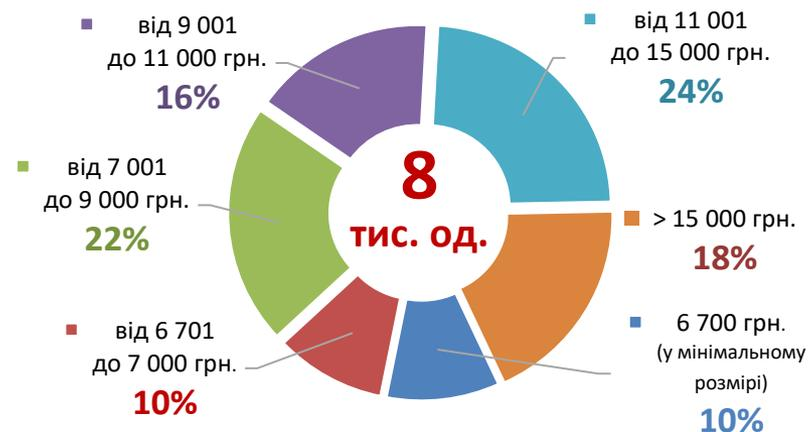
За професійними групами



За видами економічної діяльності



За розмірами заробітної плати



За професійними групами



| Професійні групи | Назва професії | |
|--|---|--|
| кваліфіковані робітники з інструментом | <ul style="list-style-type: none"> ✓ швачка, ✓ пекар, ✓ монтер кабельного виробництва ✓ маляр, ✓ слюсар з ремонту колісних транспортних засобів, ✓ муляр, | <ul style="list-style-type: none"> ✓ електрик з ремонту та обслуговування електроустаткування, ✓ слюсар-електрик з ремонту електроустаткування ✓ електрогазоварник, ✓ монтер колії, ✓ електрослюсар підземний |
| робітники з обслуговування, експлуатації устаткування | <ul style="list-style-type: none"> ✓ водій автотранспортних засобів, ✓ оператор автоматичних та напіваавтоматичних ліній верстатів та установок, ✓ тракторист, ✓ токар, | <ul style="list-style-type: none"> ✓ дорожній робітник ✓ тракторист-машиніст сільськогосподарського (лісгосподарського) виробництва, ✓ машиніст екскаватора, ✓ водій навантажувача |
| працівники сфери торгівлі та послуг | <ul style="list-style-type: none"> ✓ продавець, ✓ кухар, ✓ офіціант, ✓ поліцейський (за спеціалізаціями), | <ul style="list-style-type: none"> ✓ охоронник, ✓ бармен, ✓ молодша медична сестра, ✓ покоївка |
| некваліфіковані працівники | <ul style="list-style-type: none"> ✓ підсобний робітник, ✓ дворник, ✓ вантажник, | <ul style="list-style-type: none"> ✓ прибиральник службових приміщень, ✓ укладальник-пакувальник, ✓ землероб |
| професіонали | <ul style="list-style-type: none"> ✓ фармацевт, ✓ інспектор (пенітенціарна система), | <ul style="list-style-type: none"> ✓ спеціаліст державної служби, ✓ вчитель закладу загальної середньої освіти |
| фахівці | <ul style="list-style-type: none"> ✓ бухгалтер, ✓ вихователь, | <ul style="list-style-type: none"> ✓ сестра медична (брат медичний), ✓ фахівець |
| технічні службовці | <ul style="list-style-type: none"> ✓ касир торговельного залу, ✓ адміністратор, | <ul style="list-style-type: none"> ✓ службовець на складі (комірник), ✓ адміністратор (господар) залу |
| керівники, менеджери | <ul style="list-style-type: none"> ✓ менеджер (управитель) | <ul style="list-style-type: none"> ✓ головний бухгалтер |

ЛЬВІВСЬКА ОБЛАСТЬ

Заробітна плата у вакансіях
за професійними групами
станом на 1 серпня 2023 року, грн.



Львівська область

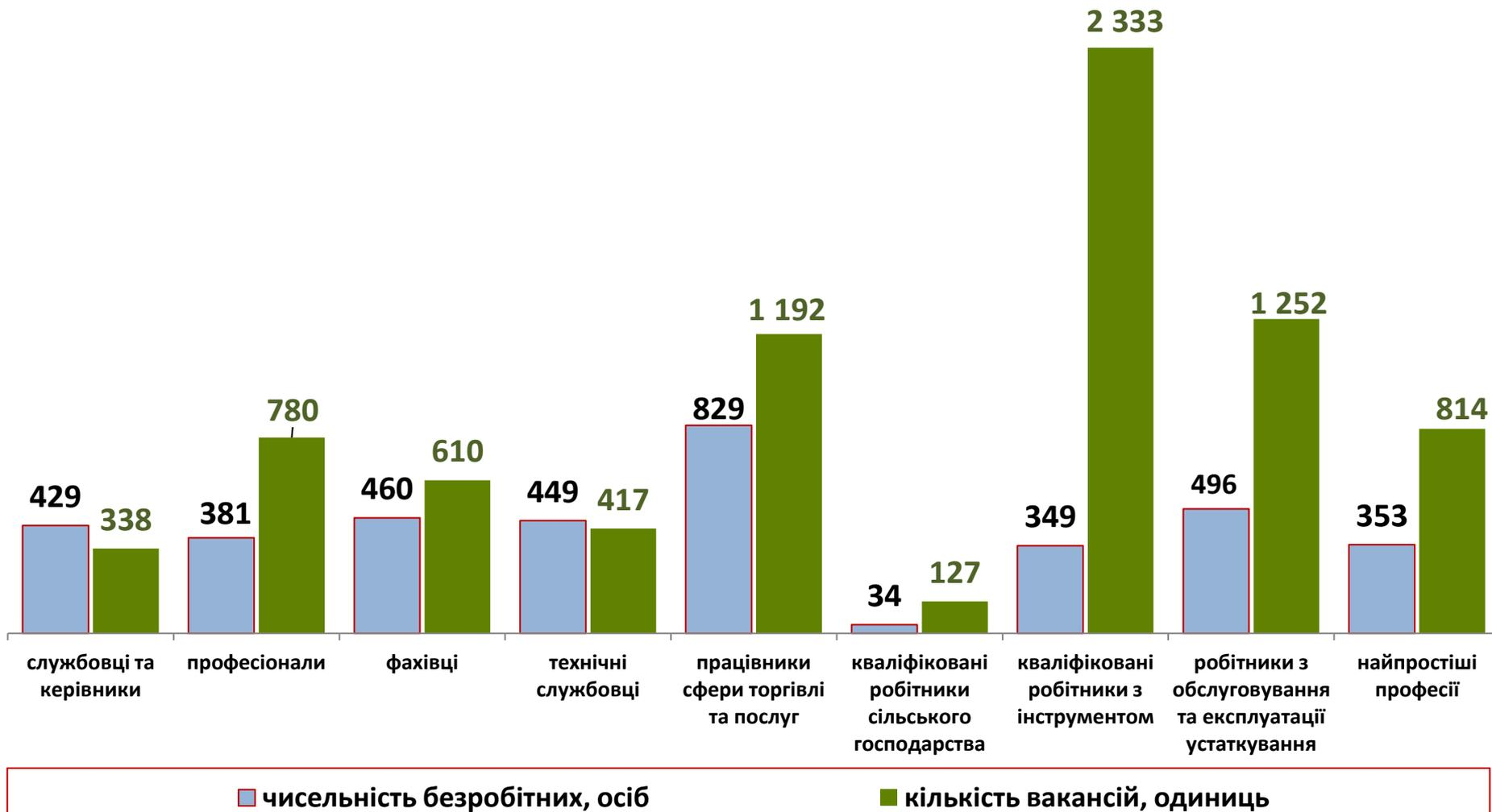
(у середньому)

11 841 грн.

Кількість зареєстрованих безробітних, кількість вакансій та кількість претендентів на 1 вакансію, станом на 1 серпня 2023 року

(за професійними групами)

**КІЛЬКІСТЬ ВАКАНСІЙ НА
1 БЕЗРОБІТНОГО: 2 одиниці**



(за видами економічної діяльності)

КІЛЬКІСТЬ ВАКАНСІЙ НА 1 БЕЗРОБІТНОГО: 2 одиниці

